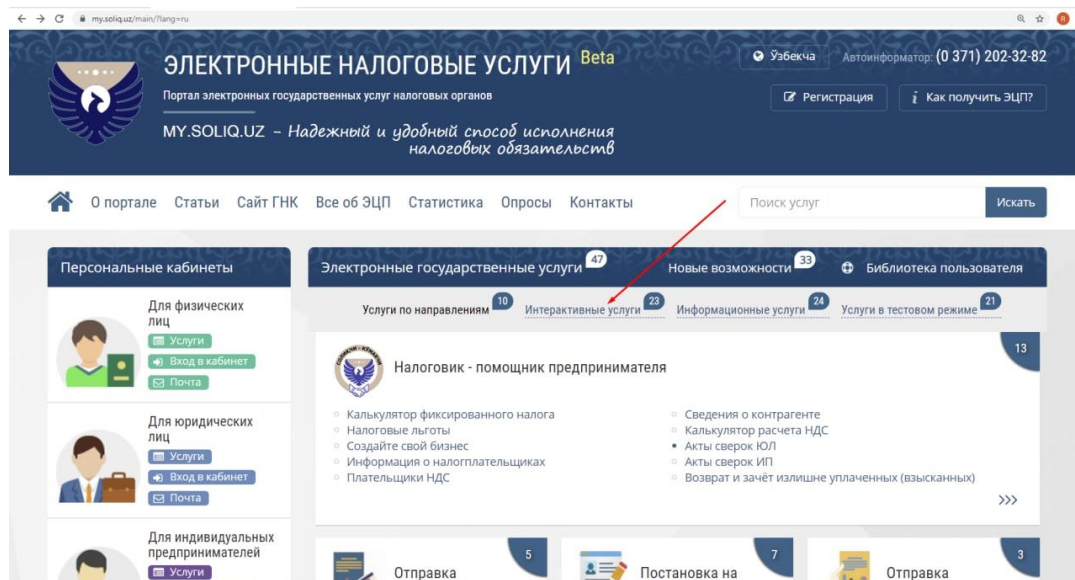


ИНСТРУКЦИЯ

пользования услугой «Отправка налоговых деклараций»

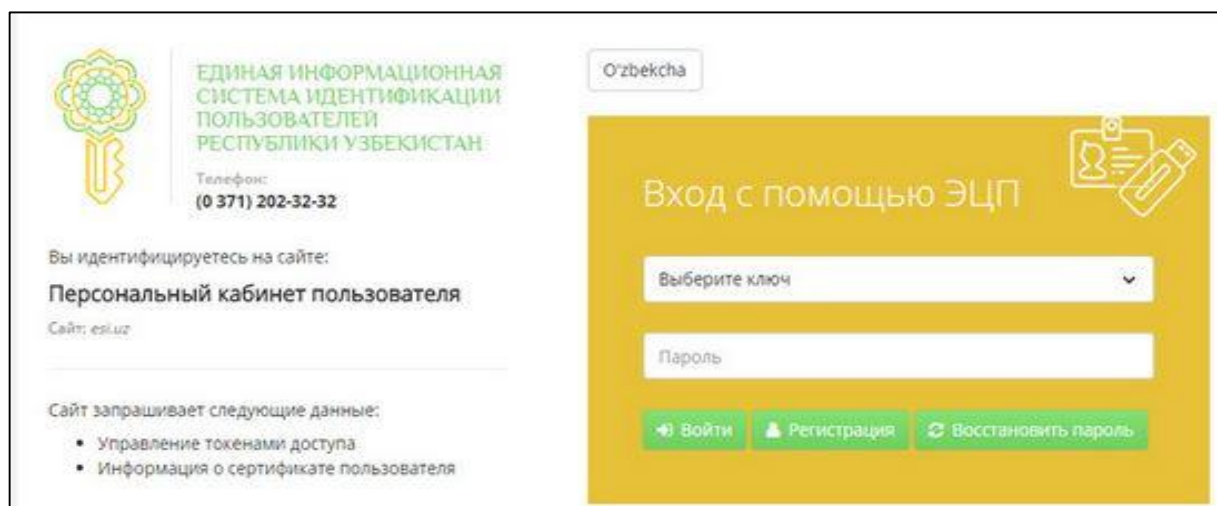
на Портале электронных государственных услуг налоговых органов

1. На главной странице Портала электронных государственных услуг налоговых органов в разделе «**Интерактивные услуги**» следует выбрать «**Отправка налоговых деклараций**».



2. Войдите в персональный кабинет налогоплательщика, используя ЭЦП (электронную цифровую подпись). Выбрав свой ЭЦП и набрав пароль, следует нажать «**Вход**».

Для новых пользователей услуг портала электронных государственных услуг налоговых органов необходимо авторизоваться на сайте www.esi.uz. Затем войти в персональный кабинет, используя электронную цифровую подпись. Для авторизации нажмите «**Здесь**».



3. Услуга подачи декларации состоит из 4-х этапов.

1-этап

1. На данном этапе заполняется информация о типе декларации, источниках доходов и доходах, освобожденных от налогообложения.

1.1. Войдя в услугу «**Отправка налоговых деклараций**» следует выбрать один из типов декларации:

- годовая (о совокупном годовом доходе);
- добровольная;
- предварительная (по аренде имущества);
- доходы иностранного физического лица, полученные от реализации имущества.

Затем следует ввести данные – год, за который подается декларация, гражданство физического лица, индивидуальный (именной) накопительный пенсионный счет (ИНПС) и Ваш контактный номер телефона.


– Выберите тип декларации –

- ☐ Годовая
- ☐ Добровольная
- ☐ Предварительная (по аренде)
- ☐ Доходы иностранного физического лица, полученные от реализации имущества

1.2. В пункте «**Источники доходов**» указывается количество источников, по которым Вы получили доход:

- доход, полученный с основного места работы;
- доход, полученный не по месту основной работы;
- доход, полученный за авторские вознаграждения и вознаграждения за издание, исполнение или иное использование произведений науки, литературы искусства;
- доход, полученный по грантам;
- доход, полученный по сдаче в аренду имущества;
- дивиденды, проценты и другие имущественные доходы;
- доход, полученный от источников за пределами Республики Узбекистан;
- доход, полученный от источников, не являющихся налоговыми агентами;
- другие доходы, подлежащие налогообложению, с которых налог не удержан налоговым агентом.

Если Вы получали дивиденды, проценты и другие имущественные доходы, следует выбрать «Да», в противном случае выбирается вариант – «Нет».

Источники доходов	
Получали ли Вы доход с основного места работы?	<input type="text" value="Да или нет"/>
Укажите количество источников дохода, полученного не по месту основной работы	<input type="text" value="0"/>
Укажите количество источников дохода, полученного в виде авторского вознаграждения за создание и использование произведений науки, литературы и искусства	<input type="text" value="0"/>
Укажите количество источников дохода по грантам	<input type="text" value="0"/>
Укажите количество источников дохода по сдаче имущества в аренду	<input type="text" value="0"/>
Получали ли Вы доходы по дивидендам, процентам и другим имущественным доходам?	<input type="text" value="Да или нет"/> 
Укажите количество источников дохода, полученного за пределами Республики Узбекистан	<input type="text" value="0"/>




1.3. Если доход получен от источников, не имеющих налоговых агентов, следует указать сумму дохода и уплаченную с нее сумму налога на доходы физических лиц (*в национальной валюте – сум*).

Доходы, полученные от источников, не являющихся налоговыми агентами	
Сумма доходов	<input type="text" value="0"/>
Уплаченная с неё сумма налога на доходы	<input type="text" value="0"/>

1.4. В графе **«Хотите ли Вы подать декларацию с учетом начисленных страховых взносов?»** выбираете **«Да»**, если в процессе декларирования доходов, Вы хотите учесть начисленные страховые взносы за налоговый период до 31 января 2018, полученные с организаций (посольств, представительств), не имеющих налоговых агентов.

- 1.5. Если аренда Вашего имущества оформлена у нотариуса следует:
- а) заполнить строку **«Хотите сформировать предварительную декларацию на основе данных нотариуса?»** (выбрав **«Да»** или **«Нет»**);
 - б) В строке **«По какому количеству договоров Вы хотите подать декларацию?»** необходимо указать количество заключенных договоров по аренде.

Иностранные физические лица сведения о доходах, полученных с реализации имущества, выбирают в строке **«Получали ли Вы доход от реализации имущества (для иностранных физических лиц)?»** вариант **«Да»** или **«Нет»**.

Хотите ли Вы подать предварительную декларацию на основе данных нотариуса?	Да или нет 
Укажите количество договоров, по которым хотите подать предварительную декларацию	0
Получали ли Вы доход от реализации имущества (для иностранных физических лиц)	Да или нет 
Льготы по другим доходам, предусмотренные законодательством.	0
Освобождены ли Вы от уплаты налога на доходы физических лиц на основании статей 379, 380 Налогового кодекса	Да или нет 

1.6. Если физическое лицо освобождено от уплаты налога в соответствии со статьей 379 Налогового кодекса, то:

а) в строку **«Льготы по другим доходам, предусмотренные законодательством»** следует указать количество льгот (*цифрами*).

б) строка **«Освобождены ли Вы от уплаты налога на доходы физических лиц на основании статей 379, 380 Налогового кодекса»** заполняется (выбрав вариант **«Да»**). Если льготы отсутствуют, следует выбрать вариант **«Нет»**.

После полного выполнения действий **1-го этапа** следует нажать **«Далее»**.

2-этап.

На данном этапе следует ввести следующие сведения по выбранным на 1-м этапе источникам доходов (суммы доходов, налог, подлежащий уплате, и другие):

– сведения о доходах, полученных с основного места работы, а также о доходах, полученных не по месту основной работы (*ИНН предприятия и учредителя, наименование, период работы, номер справки о доходах, дата справки, сумма дохода, сумма уплаченного налога, индивидуальный (именной) накопительный пенсионный счет*).

Освобождены ли Вы от уплаты налога на доходы физических лиц на основании : статей 379, 380 Налогового кодекса	Да или нет
Не подлежат налогообложению следующие виды доходов:	
1.1) суммы материальной помощи членам семьи умершего работника или работнику в связи со смертью члена его семьи — до 4,22-кратного минимального размера оплаты труда;	0
1.2) в других случаях, указанных в статье 377 настоящего Кодекса, — до 4,22-кратного минимального размера оплаты труда за налоговый период;	0
...	
16.1) суммы заработной платы и другие доходы налогоплательщика, подлежащие налогообложению, направляемые на оплату за обучение (свое, а также своих детей или супруга (супруги) — в возрасте до двадцати шести лет) в высших учебных заведениях Республики Узбекистан;	0
16.2) оказание меценатской поддержки, но не более 50 процентов от налоговой базы;	0
16.3) погашение ипотечных кредитов и начисленных на них процентов, в совокупности в размере до 15 миллионов сумов в течение налогового периода, при условии, что стоимость индивидуального жилого дома или квартиры в многоквартирном доме не превышает 300 миллионов сумов и приобретена с учетом субсидии из бюджета на компенсацию части первоначального взноса и (или) процентов по ипотечному кредиту. Указанная льгота распространяется на заемщика и созаемщиков, при условии, что сумма уменьшения доходов, подлежащих налогообложению, предоставленная всем налогоплательщикам, имеющим право на льготу, в совокупности не превышает 15 миллионов сумов в течение налогового периода;	0
...	

Если Вы имеете льготы в соответствии со статьей 378 Налогового кодекса (доходы, не подлежащие налогообложению), то в строке **«Освобождены ли Вы от уплаты налога на доходы физических лиц согласно статье 378 Налогового кодекса?»** следует выбрать «Да». В противном случае – выбираете **«Нет»**.

Если выбираете следующие пункты:

- доходы, полученные в виде авторского вознаграждения за создание и использование произведений науки, литературы и искусства – следует указать объект авторского права, сумма дохода, сумма расходов, сумма дохода, подлежащая уплате и сумма налога на доход;
- доходы, полученные по грантам, – следует указать наименование юридического лица, сумма гранта, сумма полученного дохода по гранту;
- по доходам, полученным от предоставления имущества в аренду, – следует указать номер договора аренды, вид имущества, доход, полученный от аренды (если в аренде жилое или нежилое помещение, то его общая площадь, если сдается в аренду автотранспортное средство, то количество автомобилей);
- по доходам, полученным от процентов, дивидендов и других имущественных доходов, – следует указать полученные доходы, удержанный налог на доход, если проданы жилое или нежилое помещения, то цену их продажи, до продажи или кадастровую стоимость и доходы, полученные от реализации;
- по доходам, полученным за пределами Республики Узбекистан, – следует указать государство, в котором получен доход, адрес, дата получения дохода, сумма дохода и сумма налога, уплаченного в иностранном государстве.
- по доходам, полученным в виде материальной выгоды, если они не обложены налогом у налогового агента, – следует указать вид дохода, сумма дохода, сумма налогооблагаемого дохода и сумма налога на доход.

После выполнения всех действий **2-го этапа**, следует нажать **«Сохранить и продолжить»**.

3-этап.

На данном этапе необходимо, прикрепив электронный файл документов, подтверждающих полученные доходы, нажать «Сохранить и продолжить».

Загрузка файла

Выбрать файл

файл не выбран

Отправка копии документов налогооблагаемых доходов, документов, предоставляющих право на получение льготы и (или) других соответствующих документов.

Сохранить и продолжить

Сцените услугу

★ ★ ★ ☆ ☆

Оставить отзыв

3

4-этап.

На основании информации, внесенной на предыдущих этапах, формируется декларация о совокупном доходе.

ДЕКЛАРАЦИЯ

о совокупном доходе физического лица

☐ годовая

☐ с начислением страховых взносов граждан*

1. The first step is to identify the problem or question that needs to be answered. This involves understanding the context and the specific requirements of the task.

ИНФОРМАЦИЯ о плательщике налога на доходы

Отчество _____

© 2000 Blackwell Science Ltd, *Journal of Internal Medicine* 247: 399–406

Page 10 of 10

☐ жөн.

--

Downloaded from ascelibrary.org by New York University on 06/01/15. Copyright ASCE, for all rights reserved.

Figure 1. A schematic diagram of the experimental setup. The subject is seated in a chair, viewing a screen displaying a target (a red dot) and a starting point (a green dot). The subject's hand is positioned at the starting point, and the target is located at a distance of 10 cm from the starting point. The subject is instructed to move their hand from the starting point to the target. The screen is divided into two regions: a starting region (green) and a target region (red). The subject's hand is positioned at the starting point, and the target is located at a distance of 10 cm from the starting point. The subject is instructed to move their hand from the starting point to the target. The screen is divided into two regions: a starting region (green) and a target region (red). The subject's hand is positioned at the starting point, and the target is located at a distance of 10 cm from the starting point. The subject is instructed to move their hand from the starting point to the target. The screen is divided into two regions: a starting region (green) and a target region (red).

Page 10 of 10

Подтверждаю надежность и полноту сведений, указанных в данной декларации		Заполняется сотрудником органа государственной налоговой службы	
		, Данная декларация подана (нужное отметить знаком "V") в	
ИНН		<input type="checkbox"/> бумажном	<input checked="" type="checkbox"/> электронном виде
налогоплательщика			<input type="checkbox"/> по электронной почте
Ф.И.О.		<input type="checkbox"/> лично	<input type="checkbox"/> по почте
Подпись			<input type="checkbox"/> представлен
Дата			на листах
		Дата представления	
		Ф.И.О.	

*) заполняется физическим лицом, подающим декларацию с одновременным представлением заявления о добровольной уплате страховых взносов;

*) заполняется физическим лицом иностранцем

Убедившись, что все сведения указаны правильно, нажмите «Отправить».

После отправки декларации в региональный налоговый орган, в личном кабинете налогоплательщика появится сообщение, что декларация отправлена.

Если декларация обоснованно возвращена сотрудником налогового органа, в персональном кабинете налогоплательщика появится сообщение об отклонении декларации.